

# 活字格V8.1插件升级至V9

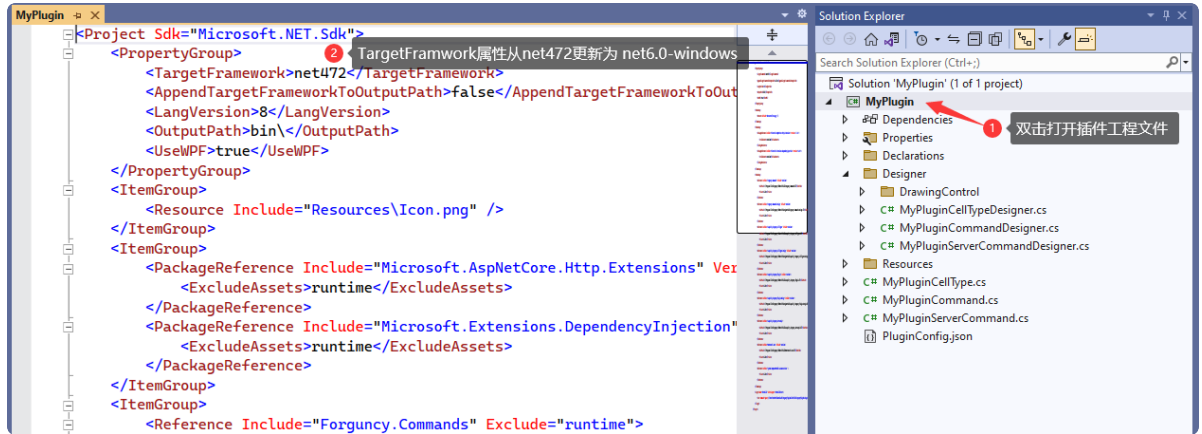
活字格V9对基础Framework进行了升级，从.net Framework 4.7.2 升级至 .net 6

为了支持活字格 V9， 对应的插件源代码也需要进行升级

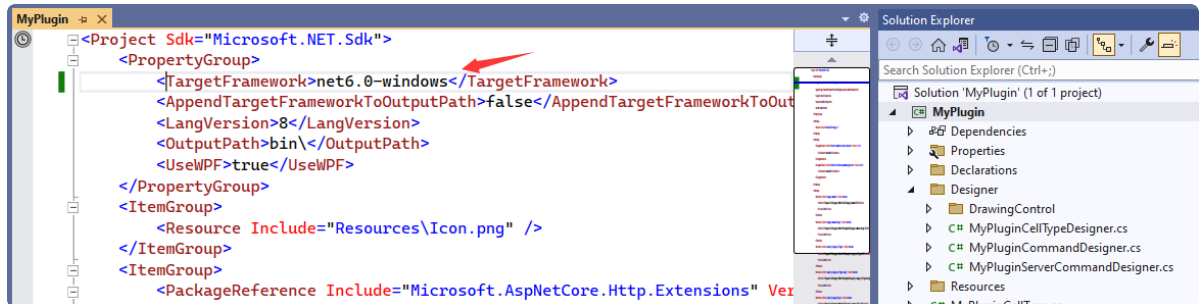
## 1. 升级Framework 版本

a. 打开工程文件，把TargetFramework属性从 net472 更新为 net6.0-windows

### i. 更新前



### ii. 更新后



## 2. 升级打包工具

a. 访问 [葡萄城软件/ForgencyPluginProjectCreator](#) 获取最新版构建工具，访问最新的发行版

葡萄城软件 / ForguncyPluginProjectCreator

Watching 3Star 2

代码Issues 0Pull Requests 0Wiki统计流水线服务管理

master分支 3 标签 6

+ Pull Request+ Issue文件Web IDE克隆/下载

Robert	添加自动打包产出物功能	a6dd9ae	5天前	21 次提交
ForguncyPluginCreator	添加自动打包产出物功能		5天前	
ForguncyPluginPackageTool	修改打包工具, SourceCodePath 从 zip 中排除		3个月前	
ForguncyPluginTemplate	添加启动设计器支持		2个月前	
PluginCreatorPackgeTool	添加自动打包产出物功能		5天前	
README_image	Init Project		3个月前	
.gitignore	Init Project		3个月前	
ForguncyPluginCreator.sln	添加自动打包产出物功能		5天前	
LICENSE	Init Project		3个月前	

简介

活字格插件工程构建工具

暂无标签

C# 等 2 种语言

发行版 (6)

V1.4.117分钟前

贡献者 (2)

R 葡

b. 下载 forguncyPluginBuilder\_V9.zip ，并解压缩

访问统计仓库数据统计仓库网络图发行版标签提交附件

V1.4.1

2023-02-27 16:43

最新版

a6dd9ae

V1.4.1

Robert

支持活字格 V9

forguncyPluginBuilder\_V81.zip 对应活字格 8.0.1xx.0 版本

forguncyPluginBuilder\_V9.zip 对应活字格 9.0.x.0 版本

最后提交信息为: 添加自动打包产出物功能

下载

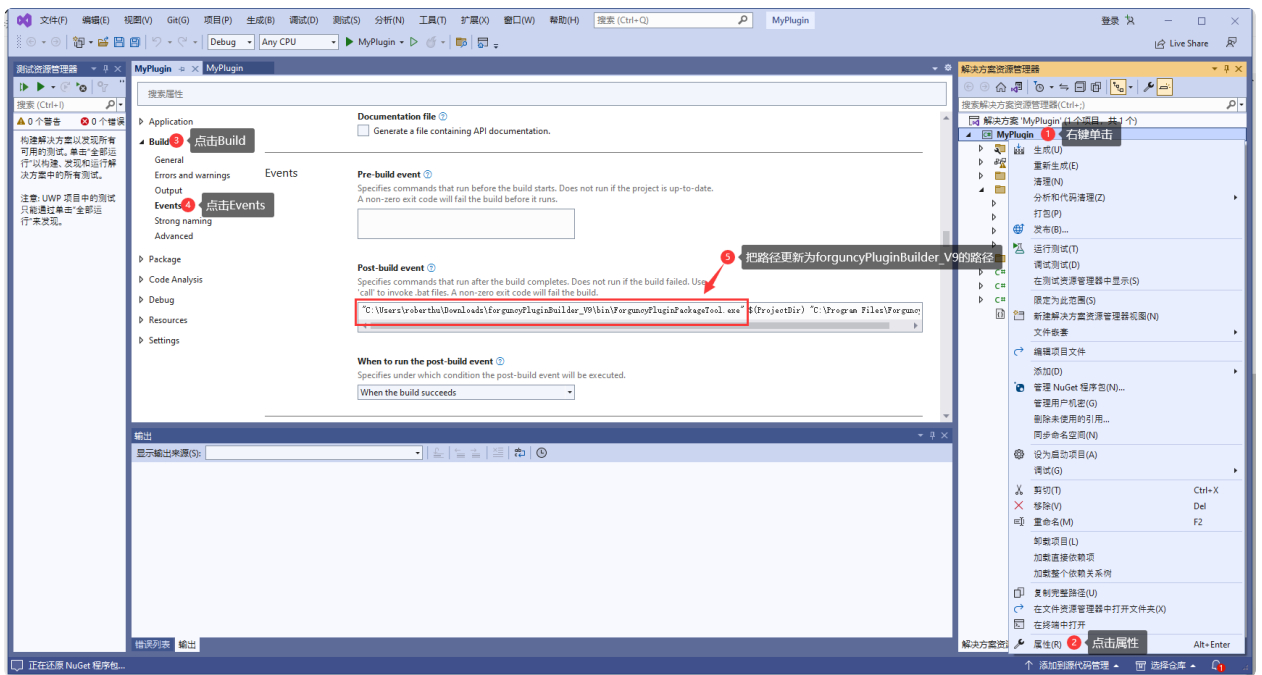
forguncyPluginBuilder\_V81.zip

forguncyPluginBuilder\_V9.zip

下载 Source code (zip)

下载 Source code (tar.gz)

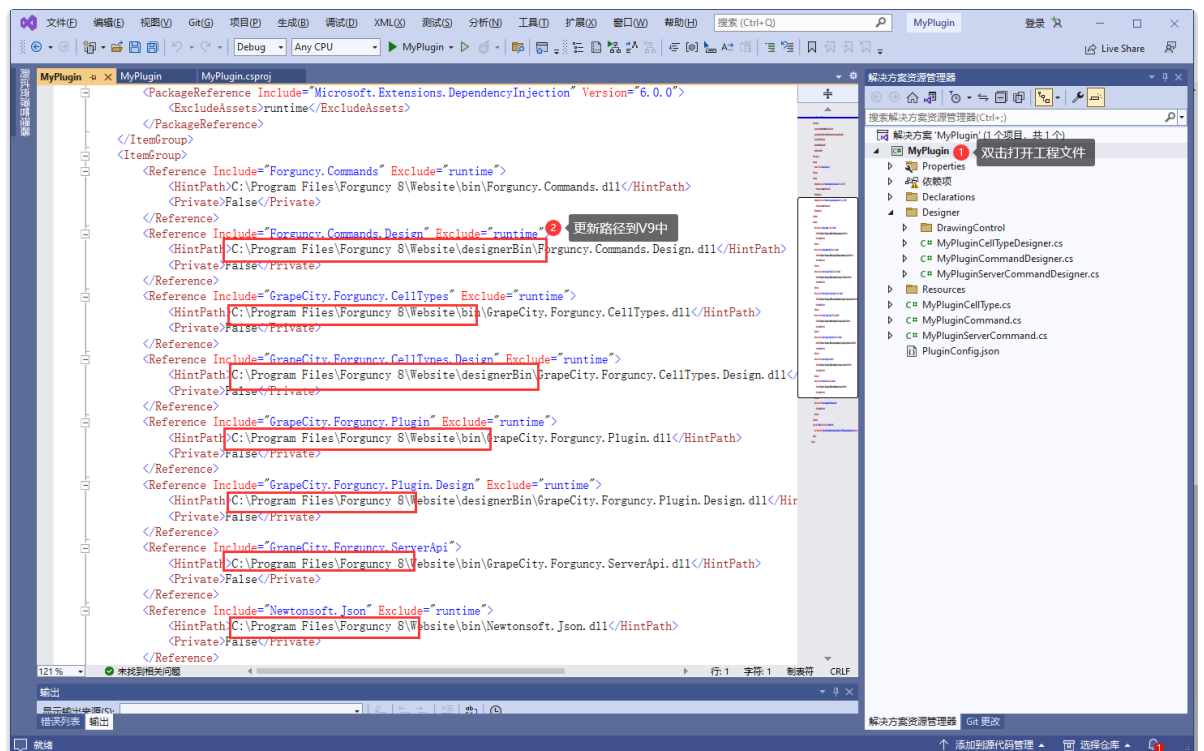
c. 更新编译事件中的路径到新版打包工具的路径



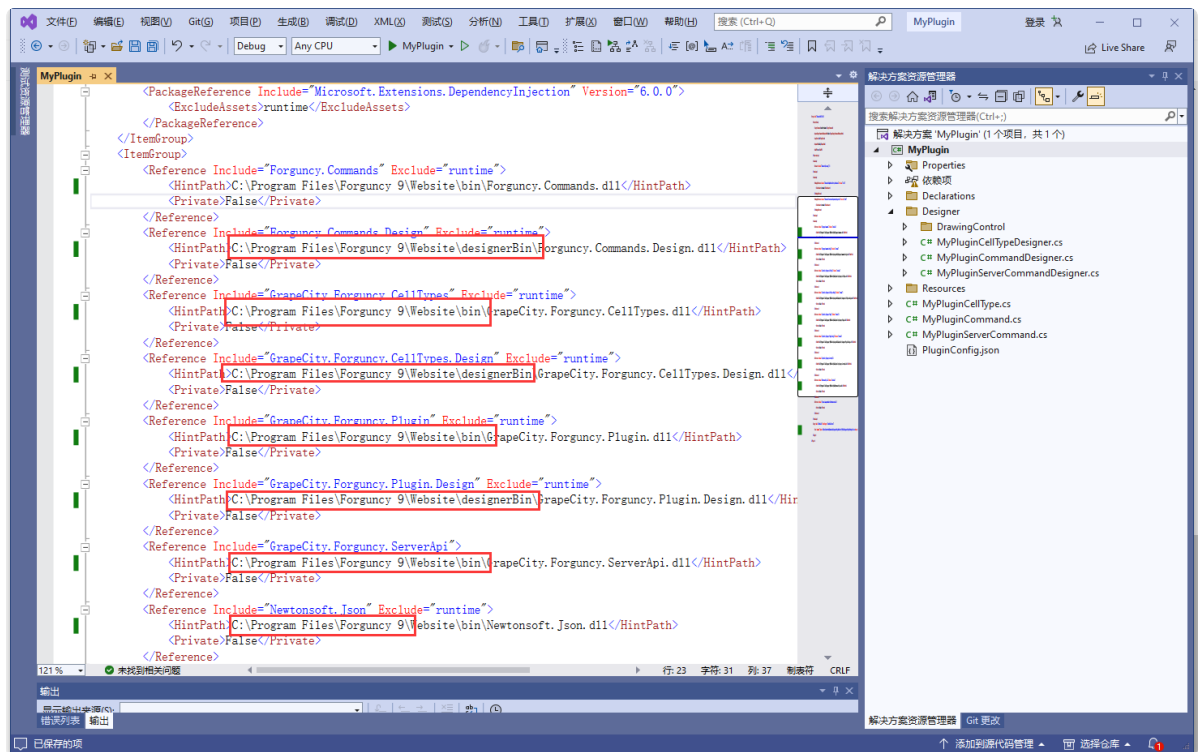
### 3. 更好 DLL 引用

#### a. 打开工程文件，更新对应的DLL引用

##### i. 更新前

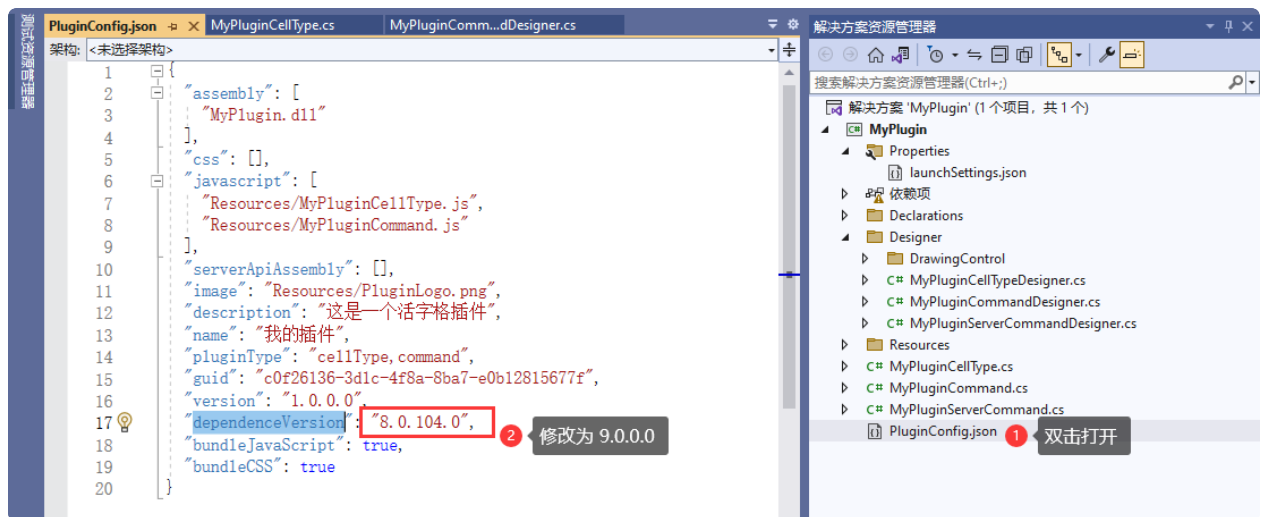


##### ii. 更新后



#### 4. 修改插件依赖版本

##### a. 打开PluginConfig.json文件，编辑 dependenceVersion 为 9.0.0.0



#### 5. 修改设计器启动路径

##### a. 更新 launchSettings.json (如果没有这个文件，可以无视这一步)

